

Bilder zu qtv:

Einzelne Aufnahme programmieren:

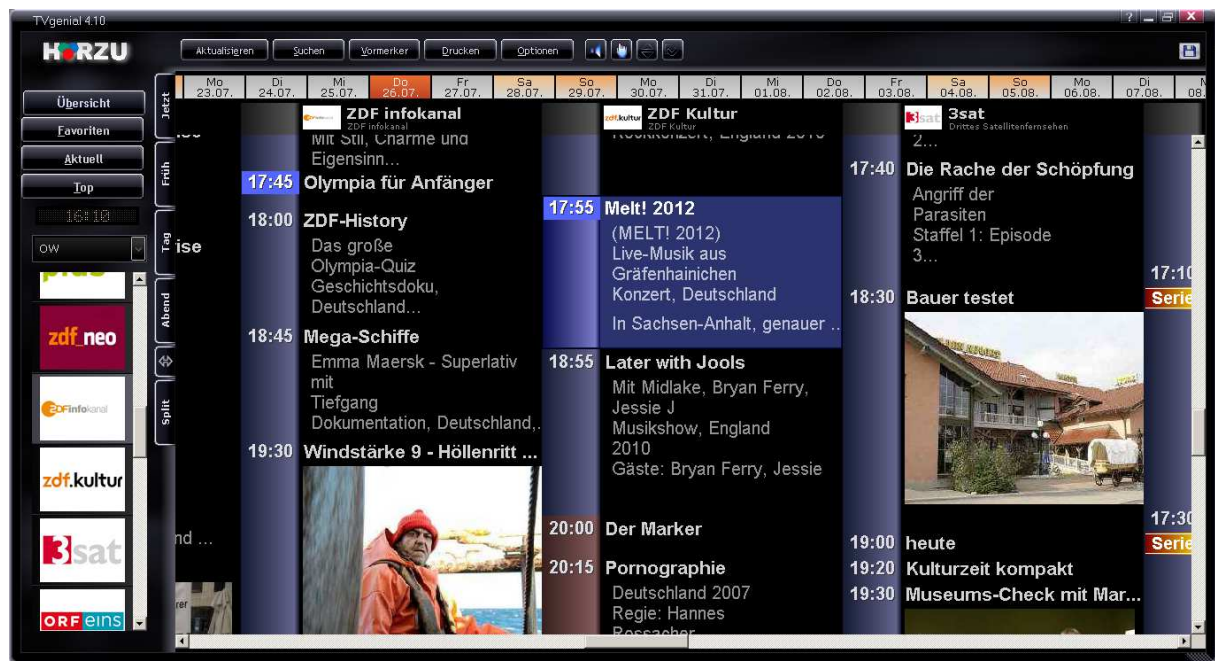


Nach dem Klick auf „OK“ wird die Sendung bei erfolgreicher Programmierung dann blau markiert.



Hat man eine Box mit zwei oder mehr Tunern, ist eine zweite parallele Aufnahme möglich:





Man kann auch noch weitere Aufnahmen programmieren, sofern das mit der Transponderbelegung möglich ist.



usw.



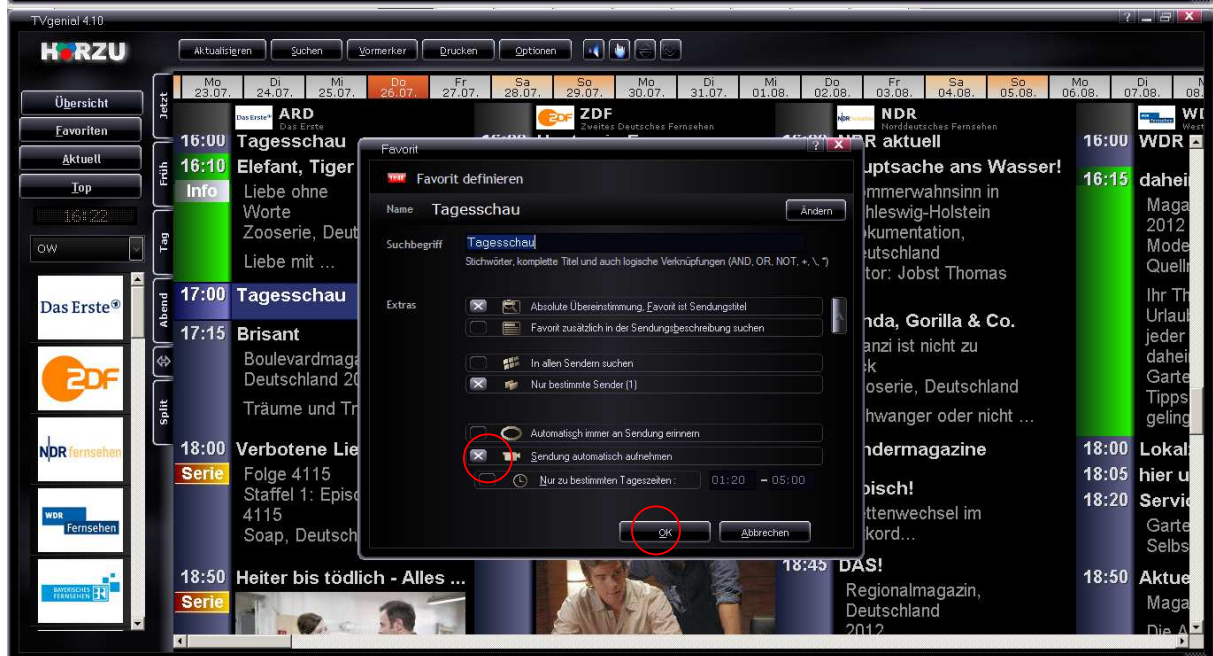
Sollte eine Aufnahme aufgrund eines Konfliktes nicht möglich sein, sieht das so aus:



Serienaufnahmen:

Will man z.B. „Tagesschau“ auf ARD immer aufnehmen, geht das wie folgt:





Das kann man sich dann auch anschauen:

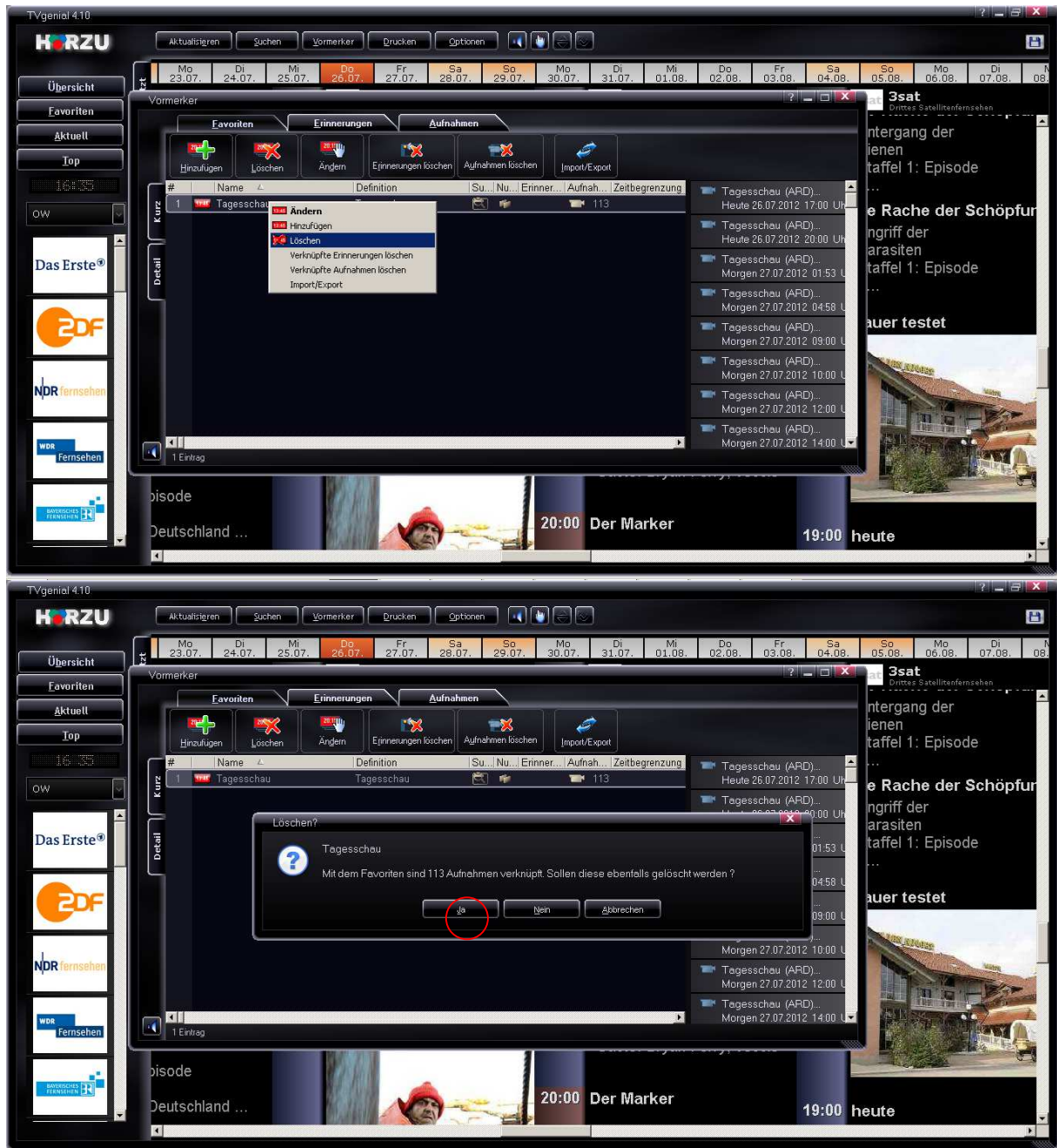
The screenshot shows the HORZU TVgenial 4.10 interface. The top bar includes buttons for 'Aktualisieren', 'Suchen', 'Vormerker', 'Drucken', and 'Optionen'. The calendar at the top shows the current date as Thursday, July 26, 2012. The sidebar on the left lists channels: Das Erste, ZDF, NDR Fernsehen, and WDR Fernsehen. The main window displays the 'Aufnahmen' (Recordings) tab, which contains a table of recordings. The table has columns for '#', 'von', 'bis', 'Minuten', 'Sender', 'Name', 'Rekorder', and 'Status'. The first few rows show recordings from ZDF and 3sat. A red circle highlights the 'Aufnahmen' tab, and another red circle highlights the '118 Einträge' button at the bottom left of the table. The bottom of the interface shows a preview of the current recording, 'Heiter bis tödlich - Alles ...', and a list of upcoming recordings.

#	von	bis	Minuten	Sender	Name	Rekorder	Status
1	26.07.17:23	18:15	52	zdf_neo	Raumschiff Enterprise	Script Interface (ID:101)	programmiert
2	26.07.17:38	18:35	57	3sat	Die Rache der Schöpfung	Script Interface (ID:101)	programmiert
3	26.07.17:38	18:35	57	ORF2	Sommerzeit	Script Interface (ID:101)	(Fehler: Unzulässig)
4	26.07.17:43	18:05	22	ZDF info	Olympia für Anfänger	Script Interface (ID:101)	programmiert
5	26.07.17:53	19:00	67	Kultur	Melt! 2012	Script Interface (ID:101)	programmiert
6	26.07.18:58	17:20	22	ARD	Tagesschau	Script Interface (ID:101)	programmiert
7	26.07.19:58	20:20	22	ARD	Tagesschau	Script Interface (ID:101)	programmiert
8	27.07.01:51	02:00	9	ARD	Tagesschau	Script Interface (ID:101)	programmiert
9	27.07.16:58	17:20	22	ARD	Tagesschau	Script Interface (ID:101)	programmiert
10	27.07.16:58	16:15	17	ARD	Tagesschau	Script Interface (ID:101)	programmiert
11	27.07.08:58	09:10	12	ARD	Tagesschau	Script Interface (ID:101)	programmiert
12	27.07.04:56	05:05	9	ARD	Tagesschau	Script Interface (ID:101)	programmiert
13	27.07.11:58	12:20	22	ARD	Tagesschau	Script Interface (ID:101)	programmiert

Man sieht, das hunderte Sendungen mit wenigen Mausklicks programmiert sind. Selbstverständlich ist auch löschen möglich. Entweder einzeln:

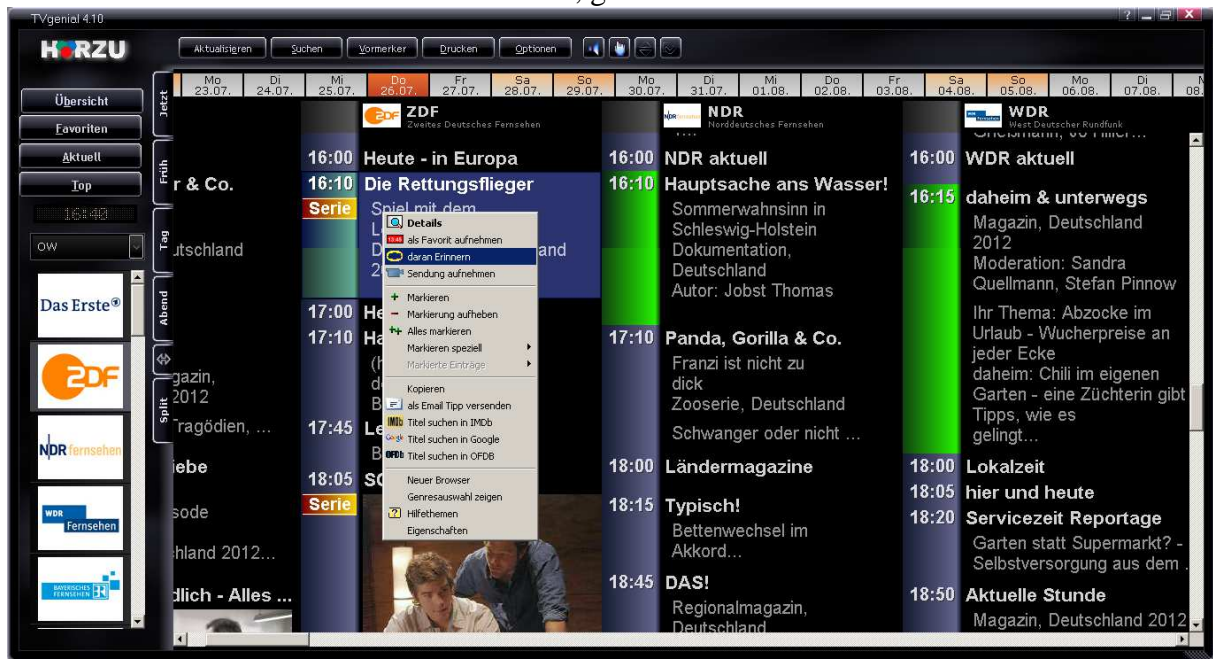
The screenshot shows the HORZU TVgenial 4.10 interface with a context menu open over the 'Olympia für Anfänger' recording. The menu options are: 'Details', 'als Favorit aufnehmen', 'Sendung aufnehmen', 'Aufnahme löschen', 'Markieren', 'Markierung aufheben', 'Alles markieren', 'Markieren speziell', 'Markierte Einträge', 'Kopieren', 'als Email Tipp versenden', 'Titel suchen in IMDb', 'Titel suchen in Google', 'Titel suchen in OFDB', 'Neuer Browser', 'Genreauswahl zeigen', 'Hilfethemen', and 'Eigenschaften'. The background shows a list of recordings with columns for time, sender, and title. The 'Olympia für Anfänger' recording is highlighted in blue.

oder in Serie:



Streaming:

Will man eine PC als Zweitfernseher nutzen, geht das so:



nach drei bis fünf Sekunden:



nach einer weiteren Sekunde ist das Fernsehbild im Vollbildmodus.



Das funktioniert auch auf leistungsschwachen Rechnern (hier ein Netbook) und über WLAN.